

(Žemesniojo lygio viešojo sektoriaus subjektų, išskyrus mokesčių fondus ir išteklių fondus
(įskaitant socialinės apsaugos fondus), veiklos rezultatų ataskaitos forma)

Klaipėdos rajono turizmo informacijos centras

(viešojo sektoriaus subjekto arba viešojo sektoriaus subjektų grupės pavadinimas)

(viešojo sektoriaus subjekto, parengusio veiklos rezultatų ataskaitą
arba konsoliduotąją veiklos rezultatų ataskaitą, kodas, adresas)

VEIKLOS REZULTATŲ ATASKAITA

PAGAL 2017 M. RUGSEJO 30 D. DUOMENIS

2017-10-19 Nr. V2-172


(data)

Pateikimo valiuta ir tikslumas: litais arba tūkstančiais litų

Eil. Nr.	Straipsniai	Pastabos Nr.	Ataskaitinis laikotarpis	Praėjęs ataskaitinis laikotarpis
A.	PAGRINDINĖS VEIKLOS PAJAMOS		130567,82	104506,12
I.	FINANSAVIMO PAJAMOS		98024,13	82550,28
I.1.	Iš valstybės biudžeto		2278,94	966,42
I.2.	Iš savivaldybių biudžetų		85719,00	71371,32
I.3.	Iš ES, užsienio valstybių ir tarptautinių organizacijų lėšų		10026,19	10212,54
I.4.	Iš kitų finansavimo šaltinių			
II.	MOKESČIŲ IR SOCIALINIŲ ĮMOKŲ PAJAMOS			
III.	PAGRINDINĖS VEIKLOS KITOS PAJAMOS		32543,69	21955,84
III.1.	Pagrindinės veiklos kitos pajamos		32543,69	21955,84
III.2.	Pervestinių pagrindinės veiklos kitų pajamų suma			
B.	PAGRINDINĖS VEIKLOS SAŃAUDOS		127787,05	102163,50
I.	DARBO UŽMOKESČIO IR SOCIALINIO DRAUDIMO		44137,32	35398,12
II.	NUSIDĖVĖJIMO IR AMORTIZACIJOS		18009,17	14756,57
III.	KOMUNALINIŲ PASLAUGŲ IR RYŠIŲ		2684,79	3025,25
IV.	KOMANDIRUOČIŲ		4549,08	2718,89
V.	TRANSPORTO		866,03	667,98
VI.	KVALIFIKACIJOS KĖLIMO		449,00	185,00
VII.	PAPRASTOJO REMONTO IR EKSPLOATAVIMO		3300,00	600,00
VIII.	NUVERTĖJIMO IR NURAŠYTŲ SUMŲ			
IX.	SUNAUDOTŲ IR PARDUOTŲ ATSARGŲ SAVIKAINA		1077,06	2887,17
X.	SOCIALINIŲ IŠMOKŲ			
XI.	NUOMOS			
XII.	FINANSAVIMO			
XIII.	KITŲ PASLAUGŲ		52639,60	41799,63
XIV.	KITOS		75,00	124,89
C.	PAGRINDINĖS VEIKLOS PERVERŠIS AR DEFICITAS		2780,77	2342,62
D.	KITOS VEIKLOS REZULTATAS		0,00	0,00
I.	KITOS VEIKLOS PAJAMOS			
II.	PERVESTINOS Į BIUDŽETĄ KITOS VEIKLOS PAJAMOS			
III.	KITOS VEIKLOS SAŃAUDOS			
E.	FINANSINĖS IR INVESTICINĖS VEIKLOS REZULTATAS			
F.	APSKAITOS POLITIKOS KEITIMO IR ESMINIŲ APSKAITOS KLAIDŲ TAISYMO ĮTAKA			
G.	PELNO MOKESTIS			
H.	GRYNASIS PERVERŠIS AR DEFICITAS PRIEŠ NUOSAVYBĖS METODO ĮTAKĄ		2780,77	2342,62
I.	NUOSAVYBĖS METODO ĮTAKA			
J.	GRYNASIS PERVERŠIS AR DEFICITAS		2780,77	2342,62
I.	TENKANTIS KONTROLIUOJANČIAJAM SUBJEKTUI			
II.	TENKANTIS MAŽUMOS DALIAI			

Direktorė
(teisės aktais įpareigoto pasirašyti asmens pareigų pavadinimas)

Finansininkė


(parašas)
Daiva Buivydienė
(vardas ir pavardė)

Vida Kundrotienė

(Žemesniojo lygio viešojo sektoriaus subjektų, išskyrus mokesčių fondus ir išteklių fondus, finansinės būklės ataskaitos forma)

Klaipėdos rajono turizmo informacijos centras

(viešojo sektoriaus subjekto arba viešojo sektoriaus subjektų grupės pavadinimas)

(viešojo sektoriaus subjekto, parengusio finansinės būklės ataskaitą (konsoliduotąją finansinės būklės ataskaitą), kodas, adresas)

**FINANSINĖS BŪKLĖS ATASKAITA
PAGAL 2017 M. RUGSĖJO 30 D. DUOMENIS**


2017-10-19 Nr. V2-172
(data)

Pateikimo valiuta ir tikslumas: litais arba tūkstančiais litų

Eil. Nr.	Straipsniai	Pastabos Nr.	Paskutinė ataskaitinio laikotarpio diena	Paskutinė praėjusio ataskaitinio laikotarpio diena
A.	ILGALAIKIS TURTAS		410781,74	415790,91
I.	Nematerialusis turtas		4833,98	7708,93
I.1	Plėtros darbai			
I.2	Programinė įranga ir jos licencijos		0,29	325,27
I.3	Kitas nematerialusis turtas		4833,69	7383,66
I.4	Nebaigti projektai ir išankstiniai mokėjimai			
I.5	Prestižas			
II.	Ilgalaikis materialusis turtas		405947,76	408081,98
II.1	Žemė			
II.2	Pastatai		116814,52	117908,47
II.3	Infrastruktūros ir kiti statiniai		121096,07	114427,81
II.4	Nekilnojamosios kultūros vertybės		111154,39	111154,39
II.5	Mašinos ir įrenginiai		24,70	121,38
II.6	Transporto priemonės		39958,98	44189,88
II.7	Kilnojamosios kultūros vertybės			
II.8	Baldai ir biuro įranga		3870,48	5095,83
II.9	Kitas ilgalaikis materialusis turtas		13028,62	15184,22
II.10	Nebaigta statyba ir išankstiniai mokėjimai			
III.	Ilgalaikis finansinis turtas			
IV.	Kitas ilgalaikis turtas			
B.	BIOLOGINIS TURTAS			
C.	TRUMPALAIKIS TURTAS		27336,23	9264,54
I.	Atsargos		1159,59	208,43
I.1	Strateginės ir neliečiamosios atsargos			
I.2	Medžiagos, žaliavos ir ūkinis inventorių			
I.3	Nebaigta gaminti produkcija ir nebaigtos vykdyti sutartys			
I.4	Pagaminta produkcija, atsargos, skirtos parduoti (perduoti)		1159,59	208,43
I.5	Ilgalaikis materialusis ir biologinis turtas, skirtas parduoti			
II.	Išankstiniai apmokėjimai		383,00	2219,74
III.	Per vienus metus gautinos sumos		12373,41	4638,20
III.1	Gautinos trumpalaikės finansinės sumos			
III.2	Gautini mokesčiai ir socialinės įmokos			
III.3	Gautinos finansavimo sumos			
III.4	Gautinos sumos už turto naudojimą, parduotas prekes, turta, paslaugas		1628,37	14,95
III.5	Sukauptos gautinos sumos		10745,04	4623,25
III.6	Kitos gautinos sumos			
IV.	Trumpalaikės investicijos			
V.	Pinigai ir pinigų ekvivalentai		13420,23	2198,17
	IŠ VISO TURTO:		438117,97	425055,45
D.	FINANSAVIMO SUMOS		411144,16	417015,82
I.	Iš valstybės biudžeto		12689,67	13601,61
II.	Iš savivaldybės biudžeto		110443,84	105377,37
III.	Iš Europos Sąjungos, užsienio valstybių ir tarptautinių organizacijų		287920,24	297946,43
IV.	Iš kitų šaltinių		90,41	90,41
E.	ĮSIPAREIGOJIMAI		21432,08	5278,67
I.	Ilgalaikiai įsipareigojimai		0,00	0,00
I.1	Ilgalaikiai finansiniai įsipareigojimai			
I.2	Ilgalaikiai atidėjiniai			
I.3	Kiti ilgalaikiai įsipareigojimai			
II.	Trumpalaikiai įsipareigojimai		21432,08	5278,67
II.1	Ilgalaikių atidėjinių einamųjų metų dalis ir trumpalaikiai atidėjiniai			
II.2	Ilgalaikių įsipareigojimų einamųjų metų dalis			
II.3	Trumpalaikiai finansiniai įsipareigojimai			
II.4	Mokėtinos subsidijos, dotacijos ir finansavimo sumos			
II.5	Mokėtinos sumos į Europos Sąjungos biudžetą			
II.6	Mokėtinos sumos į biudžetus ir fondus		0,00	0,00
II.6.1	Grąžintinos finansavimo sumos			
II.6.2	Kitos mokėtinos sumos biudžetui			


Eil. Nr.	Straipsniai	Pastabos Nr.	Paskutinė ataskaitinio laikotarpio diena	Paskutinė praėjusio ataskaitinio laikotarpio diena
II.7	Mokėtinos socialinės išmokos			
II.8	Grąžintini mokesčiai, įmokos ir jų permokos			
II.9	Tiekėjams mokėtinos sumos		10287,61	125,70
II.10	Su darbo santykiais susiję įsipareigojimai		5899,49	
II.11	Suakauptos mokėtinos sumos		4902,20	4933,27
II.12	Kiti trumpalaikiai įsipareigojimai		342,78	219,70
F.	GRYNASIS TURTAS		5541,73	2760,96
I.	Dalininkų kapitalas			
II.	Rezervai		0,00	0,00
II.1	Tikrosios vertės rezervas			
II.2	Kiti rezervai			
III.	Nuosavybės metodo įtaka			
IV.	Suakauptas perviršis ar deficitas		5541,73	2760,96
IV.1	Einamųjų metų perviršis ar deficitas		2780,77	1829,34
IV.2	Ankstesnių metų perviršis ar deficitas		2760,96	931,62
G.	MAŽUMOS DALIS			
	IŠ VISO FINANSAVIMO SUMŲ, ĮSIPAREIGOJIMŲ, GRYNOJO TURTO IR MAŽUMOS DALIES:		438117,97	425055,45

Direktorė
(teisės aktais įpareigoto pasirašyti asmens pareigų pavadinimas)


(parasas)

Daiva Buivydienė
(vardas ir pavardė)

Finansininkė



Vida Kundrotienė